

# Inhaltsverzeichnis

Mailen über Outlook Online

1

*Allgemein*

1

*Anleitung mit direktem Link*

1

*Anleitung über Portal der Schule Hedingen*

1



# Mailen über Outlook Online



## Allgemein

Wenn du das Mail nicht auf dem iPad oder dem Laptop einrichten willst, kannst du auch mit dem Browser auf deine Mails zugreifen.


## Anleitung mit direktem Link

Du kannst auf die Outlook-Webseite von Microsoft gehen und dich dort mit deinem Microsoft-Account von der Schule anmelden.

Adresse von Outlook <https://outlook.office.com/>

## Anleitung über Portal der Schule Hedingen

### 1.) Auf das Portal der Schule Hedingen gehen




Portal der Schule Hedingen

LINKS BEARBEITEN

Portal der Schule Hedingen


Websiteinhalte

# Herzlich Willkommen an der Schule Hedingen



Mitarbeitende  
(LP, SL, usw.)

## 2.) Seitenleiste öffnen



Tippe auf das  
Punktefeld oben  
links.




Portal der Schule Hedingen

LINKS BEARBEITEN

Portal der Schule Hedinger



Websiteinhalte

# Herzlich Willkommen an der Schule Hedingen



Mitarbeitende  
(LP, SL, usw.)

### 3.) Auf Office-Plattform wechseln



Microsoft 365 →

**Apps**

OneDrive Word

Excel PowerPoint

OneNote SharePoint

Teams Class Noteb...


Sway Forms

Stream Whiteboard

Admin

[Alle Ihre Apps erkunden →](#)

**Dokumente**



Wir können Ihre aktuellen Dokumente im Moment nicht anzeigen.


[Alle meine Inhalte anzeigen →](#)

le Hedinger LINKS BEARBEITEN

der Schule Hedinger

erzlich Wil

chule Hedi



Mitarbeitende  
(LP, SL, usw.)

Tippe auf *Microsoft 365*, damit du auf Office-Plattform von Microsoft kommst.

#### 4.) Outlook Online öffnen

Microsoft 365

Startseite

Erstellen

Mein Inhalt

Feed

Apps

Admin

Outlook

Teams

Word

Excel

PowerPoint

OneNote

Forms

## Willkommen bei Microsoft 365

### Empfohlen

Sie haben dies bearbeitet.  
vor 3 Std.

**Vorbereitung Schuljahr 2324 1. Semester**

Vorbereitung Schuljahr 2023/24 1. Semester  
Stundenplan, Klasse

S. Klasse

S. Klasse

Sie haben dies bearbeitet.  
Gestern um 20:57

**Übersicht Account**

### Schnellzugriff

Alle

Zuletzt geöffnet

Geteilt

Favoriten

TICTS Wiki Schule Hedingen

Konti mit Fehlermeldungen

Vorbereitung Schuljahr 2324 1. Semester

Tippe auf das Outlook-Symbol in der linken Seitenleiste.

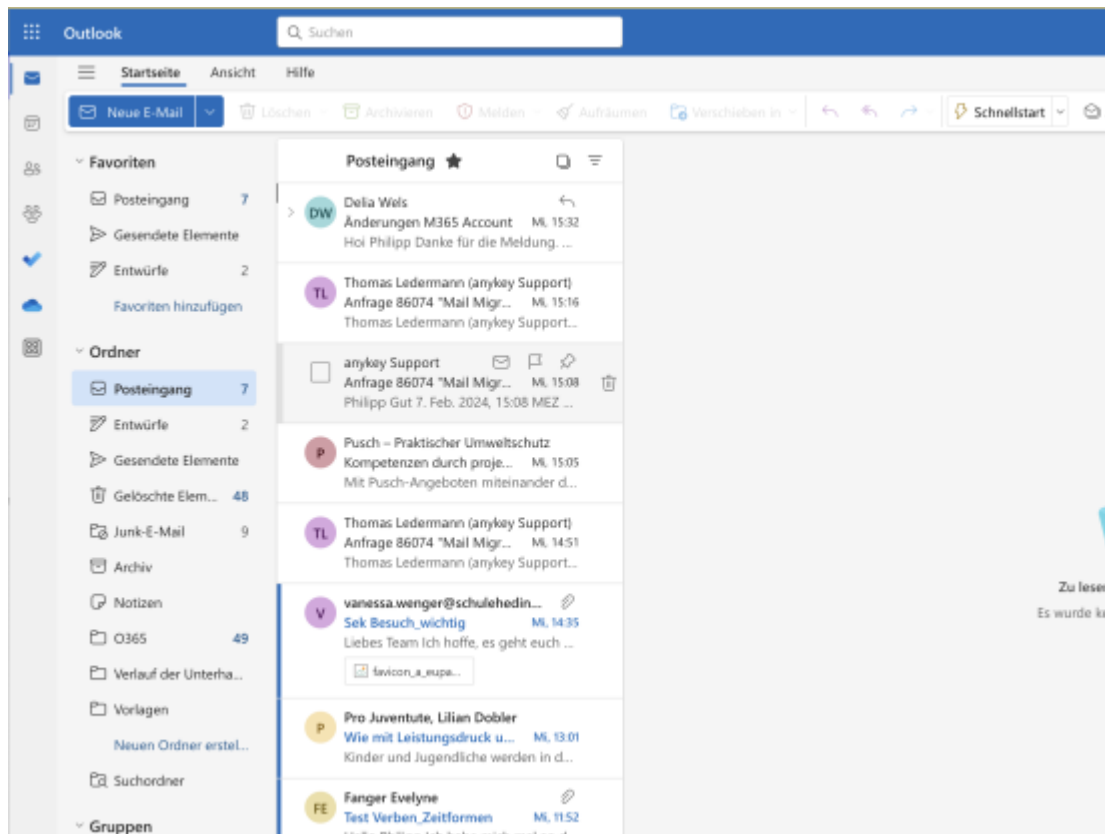
## 5.) Outlook nutzen.

Last update:

2024/02/29

09:34

webplattformen:mail:outlook\_webapp [https://www.wiki.hedingen.schule/doku.php?id=webplattformen:mail:outlook\\_webapp](https://www.wiki.hedingen.schule/doku.php?id=webplattformen:mail:outlook_webapp)



Nun bist du auf der Outlook-WebApp und kannst deine Mails bearbeiten.

From:

<https://www.wiki.hedingen.schule/> - Wiki der Schule Hedingen

Permanent link:

[https://www.wiki.hedingen.schule/doku.php?id=webplattformen:mail:outlook\\_webapp](https://www.wiki.hedingen.schule/doku.php?id=webplattformen:mail:outlook_webapp)

Last update: **2024/02/29 09:34**